

**Inscripción para PERITOS 2021
-NUEVOS USUARIOS-**

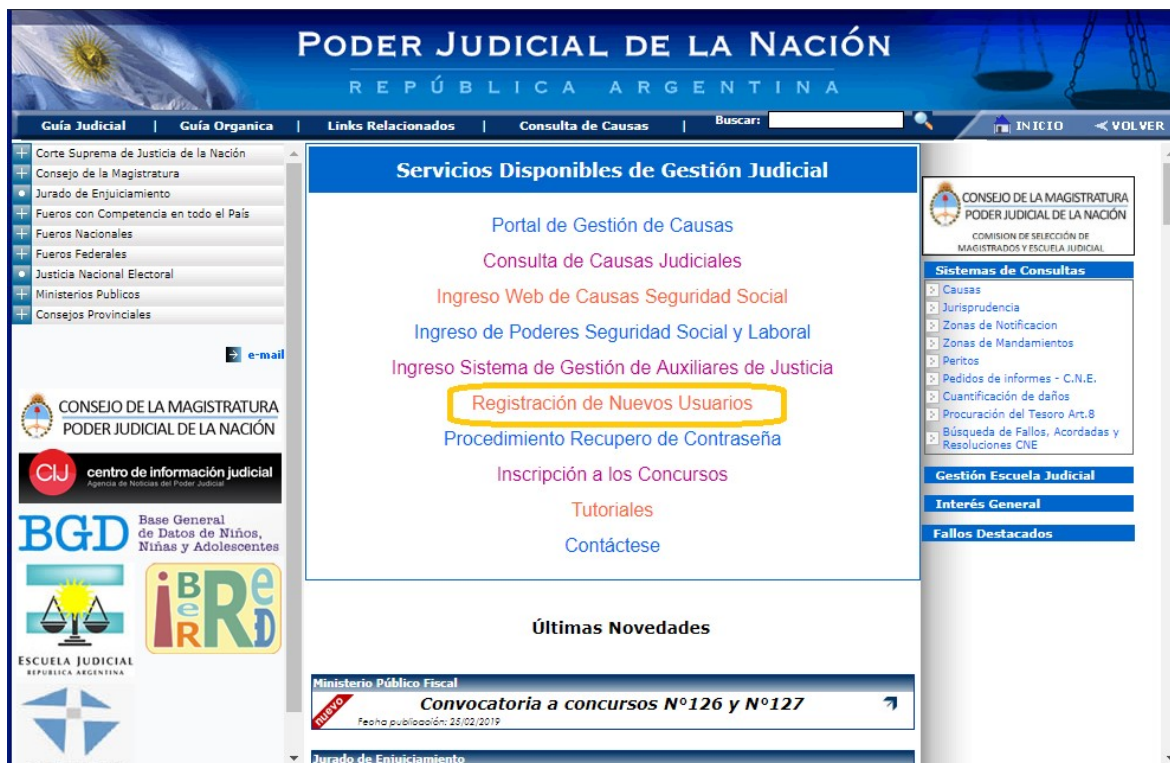
RECORDATORIO ANTES DE COMENZAR LA INSCRIPCIÓN:



- Este instructivo está destinado a aquellos profesionales que aún no se encuentran registrados en el Poder Judicial de la Nación y harán la inscripción por **primera vez** en la plataforma web
- Los aranceles correspondientes a la inscripción deben abonarse por medio del Consejo.
- Es **MUY** importante comenzar los pasos en **ORDEN**
- Recuerde que debe seleccionar los fueros **SIEMPRE**, **NO** se guardan de años anteriores

REGISTRACION EN LA PÁGINA DEL PJN.

1. ACREDITACIÓN DE IDENTIDAD:

- A. Como primer requisito, deberá de realizar la registración de nuevo usuario en la página del Poder Judicial (<https://old.pjn.gov.ar>)



 **PODER JUDICIAL DE LA NACIÓN**
REPÚBLICA ARGENTINA 

Registro de Usuarios Web

Registración

Seleccione la opción para generar su usuario

Carga de curriculum e inscripción a concursos



Servicios disponibles de gestión judicial

Solicitud de Matrícula Federal

Volver

Todos los derechos reservados © 2019, Poder Judicial de la Nación, República Argentina

B. Ingresar el n° de CUIL/CUIT y hacer click en “BUSCAR”

 **PODER JUDICIAL DE LA NACIÓN**
REPÚBLICA ARGENTINA 

Registro de Usuarios Web

Los letrados inscriptos en Colegios de **Provincias** deben inscribirse con **Matrícula Federal**.
Los letrados de **Capital Federal** deben inscribirse con el **Tomo y Folio del CPACF**.

Los peritos inscriptos en Capital Federal en 2013 fueron enrolados en forma masiva y no requieren registrarse ni validarse. Se trabaja en el mismo procedimiento para las provincias.

Seleccione el tipo de documento que le corresponde

Tipo de Documento

Volver

Seleccionar

Seleccionar

Matrícula Federal

Tomo/Folio CPACF

CUIL/CUIT

Matrícula Provincial

Todos los derechos reservados © 2019, Poder Judicial de la Nación, República Argentina

C. Completar todos los campos y hacer click en “ACEPTAR”



PODER JUDICIAL DE LA NACIÓN
REPÚBLICA ARGENTINA

Registro de Usuarios Web

Ingrese los datos

Personería ☒ Física ☐ Jurídica

Nombre (*)
Ingrese su/s nombre/s tal como figura en su documento de identidad

Apellido (*)
Ingrese su/s apellido/s tal como figura en su documento de identidad

Mail (*)
ej.: identificacion.mail@proveedor.com

CUIL/CUIT (*)
Ingrese su numero de CUIL/CUIT sin guiones ni espacios

Código de verificación:


Todos los derechos reservados © 2019, Poder Judicial de la Nación, República Argentina

D. Deberá luego seleccionar los siguientes servicios:

-“Notificaciones Electrónicas: Síndicos, Peritos y otros Auxiliares de la Justicia”

-“Sistema de Sorteo de Auxiliares”



<input checked="" type="checkbox"/>	Notificaciones Electrónicas: Síndicos, Peritos y otros Auxiliares de la Justicia	CUIL/CUIT	X
<input type="checkbox"/>	Sistema de Consulta Web: Parte	CUIL/CUIT	X
<input checked="" type="checkbox"/>	Sistema de Sorteo de Auxiliares: Auxiliares y Peritos de la Justicia	CUIL/CUIT	X

E. Una vez seleccionado los servicios, debe dar en “Finalizar” y luego le aparecerá una leyenda donde confirma que el proceso fue realizado con éxito: **“Se agregaron correctamente los servicios”**

Finalizado el proceso de carga de datos, se deberá acreditar identidad. Debido al contexto de aislamiento social, para hacerlo deberá de sacar un turno por correo electrónico en alguna de las cámaras. Con el turno ya asignado tendrá que acercarse a la misma con:
-La constancia de CUIL, una copia del DNI + el certificado que acredite que han agregado los servicios correctamente

A continuación le dejamos las direcciones de correo a las que deberán comunicarse para solicitar un turno:

CAMARAS	CORREO ELECTRONICO
CAMARA FEDERAL DE LA PLATA	cflaplata.supertintendencia@pjn.gov.ar
CAMARA FEDERAL DE SAN MARTIN	cfsanmartin.superintendencia@pjn.gov.ar
CAMARA NAC.CONT.ADM.FEDERAL	cncontadmfed.jurisprudencia@pjn.gov.ar
CAMARA NAC.DE APEL.PENAL Y ECON.	cnpenalec.superintendencia@pjn.gov.ar
CAMARA NAC.DE APEL.CRIM.Y CORREC.FED.	cncrimcorrfed.secgeneral@pjn.gov.ar
CAMARA NACIONAL EN LO CIVIL	cncivil.secgeneral1@pjn.gov.ar
CAMARA NAC.DE APEL.DEL TRABAJO	cntrabajo.peritos@pjn.gov.ar
CAMARA NAC.DE APEL.EN LO CRIM.Y CORREC.	cncrimcorr.superintendencia@pjn.gov.ar
CAMARA NAC.COMERCIAL AUXILIARES	cncomercial.auxiliares@pjn.gov.ar
CAMARA NAC.CIV.Y COMERCIAL FEDERAL	cncivcomfed.secgeneral@pjn.gov.ar
CAMARA FEDERAL DE SEGURIDAD SOCIAL	cfsegsoc.peritos@pjn.gov.ar

Estimado profesional:

Es muy importante que primero acredite la identidad en el Poder Judicial antes de realizar los pasos de las siguientes páginas

**INSCRIPCIÓN COMO AUXILIAR DE LA JUSTICIA
-INSCRIPTOS POR PRIMERA VEZ -**

RECORDATORIO ANTES DE COMENZAR LA INSCRIPCIÓN:

- Debe haber acreditado identidad.
- Es muy importante que no deje pasos incompletos o “para después”, ya que este puede significar a futuro un rechazo.
- Los FUEROS se seleccionan TODOS los años

PAGO Y SOLICITUD DE VALIDACION

- A) Ingresar a través de la página web del Consejo www.consejo.org.ar y buscar el apartado de “INSCRIPCIÓN DE AUXILIARES DE LA JUSTICIA PARA EL 2021”
- B) El profesional deberá leer atentamente las instrucciones que a continuación se detallan y seleccionar la opción:
“SOLICITAR VALIDACION”

Actuación como Auxiliares de la Justicia - Período 2021.

- Según lo dispuesto por la CSJN en su acordada 2/14 los profesionales que deseen actuar como Auxiliares de la Justicia deberán solicitar al Consejo Profesional que valide su condición de matriculado vigente y habilitado para el ejercicio profesional.
- **Esta solicitud de validación debe realizarse** a través de este sitio web en la función dispuesta al pie de esta página,
- El arancel de \$ 500.- (Acordada 34/2015) se podrá abonar a través de Internet con tarjeta de crédito o de débito.
- Tendrá 24 hrs. para cargar el comprobante de pago en el sitio del Poder Judicial de la Nación (<http://www.pjn.gov.ar>)
- El Consejo efectuará la validación en periodo de **hasta 48 hrs.**
- Si cumple con todos los requisitos para validar, recibirá un correo confirmándolo y usted **deberá** proseguir su inscripción, **eligiendo los fueros** que corresponden a la jurisdicción de este Consejo Profesional. De no ser así tendrá que obtener la matrícula en la jurisdicción correspondiente a los fueros que desee elegir.
- Si faltara alguno de los datos a validar (Título, Tomo y Folio, Matrícula o Comprobante de Pago), se rechazará y recibirá un mail informativo. Luego de completar el o los faltantes en la página del PJN, **deberá entrar de nuevo a nuestra aplicación para solicitar una nueva validación**, sino no podremos tomar conocimiento de su solicitud.
- Sin embargo, si pasado las 72 hs. no recibió nuestro mail confirmando o rechazando la validación, Ud. puede entrar nuevamente a nuestra aplicación y consultar el estado de su pedido.

Cualquier consulta por mail: insc_peritos@consejo.org.ar

Consultar Estado de Validación

Solicitar Validación

NOTA: el Consejo Profesional validará su condición de profesional habilitado para ejercer en la aplicación efectuada por el Poder Judicial de la Nación, para lo cual usted deberá completar todos los requisitos que la misma le solicita, de no ser así la validación en la página no podrá concretarse. Le recordamos que por inconvenientes con la página del PJN, deberá dirigir un mail a ayuda.peritos@pjn.gov.ar.

C) Deberá de acceder al sistema con usuario y clave personal (si no dispone de su Clave Personal, deberá ingresar al siguiente link y solicitarla a través del chat online que figura en la parte inferior de la pantalla) -> <https://www.consejo.org.ar/mi-cuenta>

D) Completar los datos personales requeridos y luego
CONTINUAR:

Control de Habilitación Profesional

Matrícula	Nacionalidad	Documento
Mail	Matrículas habilitadas	

En vista de las atribuciones que otorga la Ley Nacional 20488 y la 466 a ese Consejo sobre las Carreras de Ciencias Económicas, solicito la validación de mi habilitación para ejercer la/s profesión/es en la/s cual/es solicito mi inscripción para actuar como Auxiliar de la Justicia.

En el mail indicado arriba recibirá los mensajes correspondientes a este control de habilitación. Si desea modificar la dirección ingrese a esta [función](#) y reinicie luego este proceso de control.

Verifique, corrija o complete el siguiente dato:

Datos Personales		
Posición frente al IVA ---- Seleccione ---- ---- Seleccione ---- Responsable Inscripto No Categorizado Exento Consumidor final Monotributista	CUIT / CUIL <input type="text"/>	CUIT / CUIL reingrese <input type="text"/>
<input type="button" value="continuar"/>		
Página Inicio		

E) Seleccionar el medio de pago con el que se abonará el arancel:

- Es importante que a la hora de abonar tenga en mano la tarjeta. Le recomendamos buscarla antes de solicitar la validación.

-Debido al Aislamiento Social, las operaciones por cajas del Consejo y delegaciones se encuentran suspendidas. En su lugar se habilitará el pago con tarjeta de crédito y de debito.

Control de Habilitación Profesional

Matrícula	Nacionalidad	Documento
Mail	Matrículas habilitadas	

Datos Personales		
Posición frente al IVA Responsable Inscripto ▼	CUIT / CUIL <input type="text"/>	CUIT / CUIL reingrese <input type="text"/>

Seleccione el Tipo de Pago
<input checked="" type="radio"/> Inscripción con Tarjeta de Crédito o Débito.

Tiene que subir el comprobante de pago luego de abonar, en la página del PJN.

solicitar validación

F) COMPROBANTE DE PAGO:

¿Qué comprobante son válidos?:

Como comprobante de pago podrá subir las siguientes opciones:

-Una captura de pantalla donde la transacción figure como abonada

-Reingresar al sitio web del Consejo, ir nuevamente al aplicativo de Peritos y dentro de este hacer click en “CONSULTAR ESTADO DE VALIDACIÓN”, allí podrá observar que dice “COMPROBANTE DE PAGO” y ese podrá subirlo al PJN. (Ver páginas siguientes)

Actuación como Auxiliares de la Justicia - Período 2021.

- Según lo dispuesto por la CSJN en su acordada 2/14 los profesionales que deseen actuar como Auxiliares de la Justicia deberán solicitar al Consejo Profesional que valide su condición de matriculado vigente y habilitado para el ejercicio profesional.
- **Esta solicitud de validación debe realizarse** a través de este sitio web en la función dispuesta al pie de esta página,
- El arancel de \$ 500.- (Acordada 34/2015) se podrá abonar a través de Internet con tarjeta de crédito o de débito.
- Tendrá 24 hrs. para cargar el comprobante de pago en el sitio del Poder Judicial de la Nación (<http://www.pjn.gov.ar>)
- El Consejo efectuará la validación en periodo de **hasta 48 hrs.**
- Si cumple con todos los requisitos para validar, recibirá un correo confirmándolo y usted **deberá** proseguir su inscripción, **eligiendo los fueros** que corresponden a la jurisdicción de este Consejo Profesional. De no ser así tendrá que obtener la matrícula en la jurisdicción correspondiente a los fueros que desee elegir.
- Si faltara alguno de los datos a validar (Título, Tomo y Folio, Matrícula o Comprobante de Pago), se rechazará y recibirá un mail informativo. Luego de completar el o los faltantes en la página del PJN, **deberá entrar de nuevo a nuestra aplicación para solicitar una nueva validación**, sino no podremos tomar conocimiento de su solicitud.
- Sin embargo, si pasado las 72 hs. no recibió nuestro mail confirmando o rechazando la validación, Ud. puede entrar nuevamente a nuestra aplicación y consultar el estado de su pedido.

Cualquier consulta por mail: insc_peritos@consejo.org.ar

Consultar Estado de Validación

Solicitar Validación

NOTA: el Consejo Profesional validará su condición de profesional habilitado para ejercer en la aplicación efectuada por el Poder Judicial de la Nación, para lo cual usted deberá completar todos los requisitos que la misma le solicita, de no ser así la validación en la página no podrá concretarse. Le recordamos que por inconvenientes con la página del PJN, deberá dirigir un mail a ayuda.peritos@pjn.gov.ar.

Control de Habilitación Profesional

Matrícula	Nacionalidad	Documento
Mail	Matrículas habilitadas	

Datos Personales		
Posición frente al IVA Consumidor final ▼	CUIT / CUIL <input type="text"/>	CUIT / CUIL reingrese <input type="text"/>

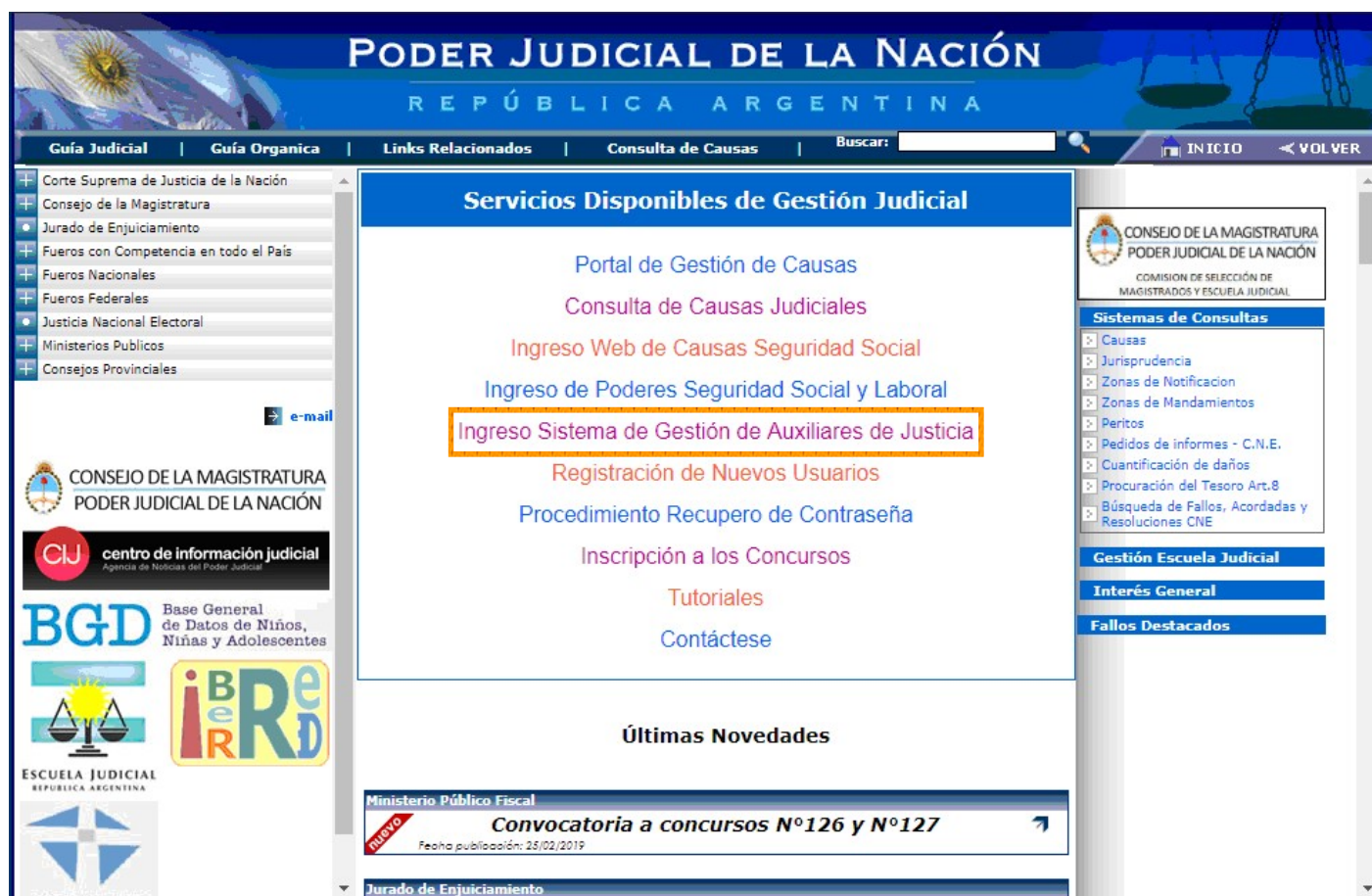
Debe subir el comprobante de pago en la página del PJN.

Es IMPORTANTE que luego de abonar el arancel, cargue el comprobante de pago dentro de las 24 horas hábiles, a los efectos de que desde el Consejo Profesional se proceda a su validación.

CARGA DE DATOS EN EL PODER JUDICIAL

- A) Para iniciar la inscripción para actuar como Auxiliar de la Justicia durante el año 2020 se deberá ingresar a la página web del PJN <https://old.pjn.gov.ar/> y realizar los siguientes pasos:

ATENCIÓN: LA PÁGINA POSEE DOS VERSIONES. AQUÍ SE MOSTRARÁ LA SEÑALADA ARRIBA.



The screenshot displays the official website of the Poder Judicial de la Nación, República Argentina. The header includes the title 'PODER JUDICIAL DE LA NACIÓN' and 'REPÚBLICA ARGENTINA'. A navigation bar at the top contains links like 'Guía Judicial', 'Guía Organica', 'Links Relacionados', 'Consulta de Causas', and a search bar. On the left, a sidebar lists various judicial bodies. The main content area, titled 'Servicios Disponibles de Gestión Judicial', lists several services. The link 'Ingreso Sistema de Gestión de Auxiliares de Justicia' is highlighted with an orange rectangular box. Other visible links include 'Portal de Gestión de Causas', 'Consulta de Causas Judiciales', 'Ingreso Web de Causas Seguridad Social', 'Ingreso de Poderes Seguridad Social y Laboral', 'Registro de Nuevos Usuarios', 'Procedimiento Recupero de Contraseña', 'Inscripción a los Concursos', 'Tutoriales', and 'Contáctese'. A right sidebar contains sections for 'Sistemas de Consultas' and 'Gestión Escuela Judicial'. At the bottom, there is a section for 'Últimas Novedades' featuring a notice from the Ministerio Público Fiscal about a call for competitions (Convocatoria a concursos N°126 y N°127) dated 25/02/2019.

B) Acceder al sistema completando el **Usuario** (CUIT/CUIL) y la **Contraseña** (le recordamos que una vez acreditada su identidad en las Cámaras, en este primer ingreso tanto su usuario como contraseña serán su número de CUIT/CUIL)

PODER JUDICIAL DE LA NACIÓN
REPÚBLICA ARGENTINA

Sistema de Administración de Usuarios

Autenticación de Usuarios

Ingresar al Sistema

Usuario:

Contraseña:

Código de verificación:

¿No recuerda su contraseña o la misma se encuentra bloqueada?

Salir Aceptar

Teclado Virtual

C) Ingresar a través de la opción “**Sistema de Sorteo de Auxiliares**”.

PODER JUDICIAL DE LA NACIÓN
REPÚBLICA ARGENTINA

Sistema de Administración de Usuarios

Cerrar Sesión

Usuario:

Listado de Aplicaciones - Perfiles

Seleccione la aplicación en la cual quiere operar y el perfil para la misma.

	Aplicación	Perfil	Link
1	Sistema de Sorteo de Auxiliares	Auxiliares y Peritos de la Justicia	Ingresar

Modificar Mi Perfil Agregar Servicio

D) Una vez haya ingresado deberá seleccionar la opción **“Datos Personales”** opción **“Ver/Modificar”** e informar el domicilio real y el domicilio constituido.

PODER JUDICIAL DE LA NACIÓN
REPÚBLICA ARGENTINA

Sistema Unico de Auxiliares de Justicia [Cambiar Perfil](#)

Perfil: Auxiliares y Peritos de la Justicia

[Página principal](#)

Datos Personales

Ver / Modificar

[Agrupaciones / Profesiones](#)

[Carga de comprobante de pago](#)

[Consultar](#)

[Comprobante de Inscripción](#)

Datos del auxiliar

Nombre: (*)

Apellido: (*)

Documento: DU

Fecha Nacimiento:

Nacionalidad:

CUIL:

Domicilio Constituido

Provincia (*)
Seleccione una provincia de la lista

Localidad (*)
Ingrese la localidad de su domicilio constituido

Dirección (*)
Ingrese la dirección de su domicilio constituido

E) El siguiente paso es cargar la profesión correspondiente. Para ello deberá seleccionar **“Agrupaciones / Profesiones”** opción **“Ver/Cargar”**. Una vez dentro de esta pantalla, usted deberá seleccionar: **“AGREGAR PROFESIÓN”**

F) Seleccionar del listado desplegado la agrupación **“Ciencias Económicas”** y la profesión correspondiente entre las que se encuentran las siguientes:

- Actuario
- Contador Público Nacional
- Licenciado en Administración
- Licenciado en Economía

Junto con esta información, el profesional deberá cargar el resto de sus datos. Entre ellos:

- Título habilitante (Scan o Fotografía de su título de ambas caras en formato PDF)
- Tomo y Folio de la profesión
- Matricula (Iniciales de la matricula: AC,LE,LA,CP según corresponda)

Por último, deberá tildar la opción ***“No me encuentro suspendido ni inhabilitado para esta profesión. Esta información reviste carácter de declaración jurada”***

NOTA: Si el profesional deseara inscribirse para actuar, además, en las funciones de: **Coadministrador, Interventor Administrador, Interventor Informante, Interventor Recaudador, Liquidador de Siniestros y Averías, Liquidador Judicial y Veedor**, deberá seleccionarla –en el mismo menú de profesiones– de acuerdo con las incumbencias establecidas para su profesión, tal como se detalla a continuación conforme lo dispuesto por la Ley N° 20.488:

- **Coadministrador:** Contador Público, Licenciado en Administración, Doctor en Ciencias Económicas.
- **Interventor Administrador:** Contador Público, Licenciado en Administración, Doctor en Ciencias Económicas.
- **Interventor Informante:** Contador Público, Licenciado en Administración, Doctor en Ciencias Económicas.
- **Interventor Recaudador:** Contador Público, Dr. en Ciencias Económicas.
- **Liquidador de Siniestros y Averías:** Contador Público, Doctor en Ciencias Económicas.
- **Liquidador Judicial:** Contador Público, Licenciado en Administración, Doctor en Ciencias Económicas.

- **Veedor:** Contador Público, Licenciado en Administración, Licenciado en Economía, Actuario, Doctor en Ciencias Económicas.

G) El siguiente paso será cargar el comprobante de pago. Para ello deberá ir a la solapa del lado izquierdo donde dice “**Carga comprobante de pago**” y luego a “**Cargar**”.



Una vez cargado el comprobante, el profesional deberá aguardar que el Consejo efectúe la correspondiente validación para continuar con el proceso de inscripción (puede demorar hasta 48 hrs). La confirmación llegará al correo electrónico que tiene registrado en el CPCECABA. Una vez recibido el mismo, podrá avanzar hacia la selección de fueros.

SELECCIÓN DE FUEROS

A) Una vez que reciba el correo electrónico confirmando la validación de sus datos por parte del Consejo, tendrá que reingresar a la plataforma del PJN (*página 11, puntos A al E*) y seleccionar la opción:

- **Agrupaciones / Profesiones, y luego**
- **Inscripción.**



B) Seguidamente tendrá que seleccionar la profesión, jurisdicción y los fueros donde se desea actuar. Para seleccionar los fueros deberá clickear sobre cada cruz roja correspondiente a cada fuero en los que desea actuar, una vez efectuada esta selección la cruz roja se modificará por una tilde de color verde.



Fueros de actuación	
	Descripción
<input checked="" type="checkbox"/>	TRABAJO
<input checked="" type="checkbox"/>	PENAL ECONOMICO
<input checked="" type="checkbox"/>	CSJN
<input checked="" type="checkbox"/>	CONTENCIOSO ADMINISTRATIVO FEDERAL
<input checked="" type="checkbox"/>	CIVIL Y COMERCIAL FEDERAL
<input checked="" type="checkbox"/>	CRIMINAL Y CORRECCIONAL
<input checked="" type="checkbox"/>	CIVIL
<input checked="" type="checkbox"/>	CASACION PENAL

Agregar Inscripción

Profesión: CONTADOR PUBLICO NACIONAL
Jurisdicción: CAPITAL FEDERAL

Seleccione los fueros en los que desea inscribirse

Fueros de actuación	
	Descripción
✓	TRABAJO
✗	PENAL ECONOMICO
✓	CSJN
✗	CONTENCIOSO ADMINISTRATIVO FEDERAL
✓	CIVIL Y COMERCIAL FEDERAL
✗	CRIMINAL Y CORRECCIONAL
✓	CIVIL
✗	CASACION PENAL


☒ No me encuentro suspendido ni inhabilitado para esta profesión. Esta información reviste carácter de declaración jurada

C) Una vez seleccionados y tildada la casilla de ***“No me encuentro suspendido ni inhabilitado para esta profesión. Esta información reviste carácter de declaración jurada.”***, deberá dar en aceptar. Cuando usted visualice la leyenda con su profesión y la cantidad de fueros, significa que la inscripción esta completa.

Inscripciones

 En esta pantalla puede agregar, modificar y eliminar inscripciones a agrupaciones / profesiones en las que se haya validado previamente. Podrá realizar cambios hasta alcanzar la fecha límite.

CAPITAL FEDERAL		
Profesion	Detalles	
CONTADOR PUBLICO NACIONAL	5 fuero(s)	Opciones ▼

 **¿Tengo que hacer algo más?** Una vez que seleccionó las agrupaciones / profesiones y las jurisdicciones y aparecen listados en la parte superior simplemente debe esperar a la fecha final de la inscripción. En ese momento las inscripciones realizadas serán definitivas y se permitirá imprimir el comprobante correspondiente.

D) Como no podrá emitir un comprobante de inscripción hasta no darse la finalización del período de inscripciones (1/11), toda vez que hasta ese día puede efectuar modificaciones, podrá chequear el estado de su inscripción observando el recuadro naranja de la parte superior de la pantalla de bienvenida en el aplicativo “Sistema de Sorteo de Auxiliares”.

PODER JUDICIAL DE LA NACIÓN
REPÚBLICA ARGENTINA

Sistema Único de Auxiliares de Justicia

Cambiar Perfil Cerrar Sesión

Perfil: Auxiliares y Peritos de la Justicia

Página principal

Datos Personales

Agrupaciones / Profesiones

Carga de comprobante de pago

Consultar

Comprobante de Inscripción

Estado de inscripción

Actualmente la inscripción no se encuentra abierta.
Año 2019: Usted se encuentra inscripto en el padrón.

Pasos para realizar la inscripción

- 1 Complete sus datos personales en la sección "Datos Personales → Ver/Modificar"
- 2 En la sección "Agrupaciones / Profesiones → Ver/Cargar" agregue las agrupaciones / profesiones en las que se desempeñará como auxiliar de justicia. Deberá incluir la documentación digital correspondiente que lo habilite.
Le sugerimos leer las siguientes recomendaciones para la digitalización de los archivos. [Ver Recomendaciones](#)
- 3 En la sección "Carga Estampilla → Cargar" adjunte el comprobante de pago de la estampilla adquirida.
- 4 Concurra a las dependencias habilitadas a validar la documentación correspondiente a sus profesiones y el comprobante de pago.
- 5 En la sección "Agrupaciones / Profesiones → Inscripción" seleccione las zonas, fueros y materias a los que desea inscribirse. Podrá realizar cambios hasta que finalice la fecha de inscripción.
- 6 Una vez alcanzada la fecha de fin de inscripción, podrá obtener un comprobante de su inscripción en la sección "Comprobante de Inscripción → Imprimir".

Antes de comenzar, lea atentamente el manual de usuario [Ver Manual](#)

Si tiene alguna consulta o inconveniente que no pudo resolver con la documentación disponible en ésta página, comuníquese por e-mail a la dirección ayuda.peritos@pjn.gov.ar

Todos los derechos reservados © 2019, Poder Judicial de la Nación, República Argentina

E) Una vez finalizado el proceso de inscripción (con posterioridad al 1/11) y confeccionados los listados por la CSJN, el profesional

**CONSEJO PROFESIONAL DE CIENCIAS ECONOMICAS DE LA CIUDAD
AUTONOMA DE BUENOS AIRES**

podrá acceder al comprobante de inscripción como auxiliar de la Justicia, ingresando a **“COMPROBANTE DE INSCRIPCIÓN” → “IMPRIMIR”**



NOTA:

En caso de que tenga alguna duda específica puede contactarse al siguiente correo: insc_peritos@consejo.org.ar

Le recomendamos enviar siempre una captura de pantalla con la duda u error que le aparezca para brindarle una mayor ayuda y así poder finalizar su inscripción cuanto antes.